



Guía
Inscripción en el RFC con CURP, sin
obligaciones fiscales.
(enajenantes de vehículos usados)

Inscripción en el RFC de enajenantes de vehículos usados sin obligaciones fiscales

Las personas físicas que enajenan vehículos usados pueden inscribirse en el Registro Federal de Contribuyentes a través de quienes adquieren o usan temporalmente sus productos, excepto las personas físicas con ingresos por actividades empresariales y profesionales y del régimen de incorporación fiscal.

Para ello, haz lo siguiente:

Paso 1.- Ingresas al portal del SAT en sat.gob.mx.

SHCP

SECRETARÍA DE HACIENDA
Y CRÉDITO PÚBLICO



SAT

Servicio de Administración Tributaria

Paso 2.- Ingresa a
Trámites.

Servicio de Administración Tributaria - Windows Internet Explorer

http://www.sat.gob.mx/Paginas/Inicio.aspx

Archivo Edición Ver Favoritos Herramientas Ayuda

Favoritos Inscripciones Servicio de Administración... Sitios sugeridos

Servicio de Administración Tributaria

SHCP SECRETARÍA DE HACIENDA Y CRÉDITO PÚBLICO SAT Servicio de Administración Tributaria

Inicio Mapa del sitio Glosario English

GOPMX

SAT Trámites Información Comercio exterior Aduanas Transparencia Sala de prensa Contacto

Inscríbete en el RFC

Crezcamos juntos Régimen de Incorporación Fiscal

Mis cuentas

Twitter Facebook YouTube

Pregunta del día

Las personas físicas que presentaron sus declaraciones de 2014 en el esquema anterior, ¿deben hacer complementaria en el servicio de Declaraciones y pagos?

No, ya se registraron como fueron presentadas. Ver más

SATMX @SATMX 3m

El Régimen de Incorporación Fiscal extenderá el beneficio de la Seguridad Social a sus inscritos. ow.ly/X0uR

Mostrar Multimedia

SATMX @SATMX 5m

Novedades

Resolución Marzo 25. Anexo 1-A de la Resolución Miscelánea Fiscal para 2014, publicada el 13 de marzo de 2014

Tipo de cambio Marzo 25. Hoy el tipo de cambio es: 13.2019

Tipo de cambio Marzo 24. Hoy el tipo de cambio es: 13.2200

Resolución Marzo 21. Anexos 1, 9, 11, 14, 15 y 17 de la Primera Resolución de Modificaciones a la Resolución Miscelánea Fiscal para 2014, publicada el 13 de marzo de 2014

Comunicado de prensa Marzo 21. Se suman más de 4 millones de contribuyentes al Régimen de Incorporación Fiscal

Lo más buscado

- Solicitud de certificados digitales
- Sistema integral de comprobantes fiscales
- Verificación de comprobantes
- Proveedores de Factura Electrónica gratuita
- Citas y chat

Destacados

- Declaraciones mensuales
- Opinión del cumplimiento
- Declaración de Aduana
- Inscripción con CURP
- Ley contra el lavado de dinero

Reforma Hacendaria

Lo que debes saber del SAT y la Reforma Hacendaria

Jornadas sobre la Reforma Hacendaria

SHCP

SECRETARÍA DE HACIENDA
Y CRÉDITO PÚBLICO



Servicio de Administración Tributaria

Trámites y servicios

Miércoles 07 de mayo de 2014

Paso 3.- Selecciona
RFC.

Inicio / Iniciar sesión

Declaraciones

Factura Electrónica

RFC

Trámites

Servicios

Consultas

Servicios destacados

Citas Verificación de comprobantes (CFDI) Pago referenciado CertiSAT Opinión del cumplimiento

Ingresa a esta opción para realizar, entre otros, los siguientes trámites:

- Orientación y aclaraciones
- Compensaciones
- Créditos fiscales
- Padrón de importadores
- Donatarias y donaciones
- Quejas, sugerencias o reconocimientos

Mi portal

RFC:

Contraseña:

Iniciar Sesión

Aviso:

Para el correcto funcionamiento de algunas aplicaciones, se recomienda mantener la versión 1.7.0.21 de Java. Si actualizaste Java en tu equipo a una versión superior deberás configurarla de acuerdo con el siguiente [procedimiento](#).

Catálogo de trámites Formas fiscales Software Calendario fiscal Hojas de ayuda (eScinco) Bancos autorizados

Av. Hidalgo 77, Col. Guerrero, C.P. 06300, México, D.F.
Atención telefónica 01 800 46 36 728, desde Estados Unidos y Canadá 1 877 44 88 728.

[Comentarios sobre este sitio de internet](#)

[Reglas de navegación](#)

La información publicada en este portal no crea derechos ni establece obligaciones distintos de los contenidos en las disposiciones fiscales vigentes.

Miércoles 07 de mayo de 2014

**Paso 4.- Selecciona
Inscripción.**

Trámites y Servicios de RFC

Inicio / Iniciar sesión

Inscripción

Actualización

Búsqueda de trámites

Servicios

Padrones

Otros

Servicios destacados

Inscripción con CURP

Ingrese a esta opción para realizar, entre otros, los siguientes trámites:

- Orientación y aclaraciones
- Compensaciones
- Créditos fiscales
- Padrón de importadores
- Donatarias y donaciones
- Quejas, sugerencias o reconocimientos

Mi portal

RFC:

Contraseña:

Aviso:

Para el correcto funcionamiento de algunas aplicaciones, se recomienda mantener la versión 1.7.0.21 de Java. Si actualizaste Java en tu equipo a una versión superior deberás configurarla de acuerdo con el siguiente [procedimiento](#).

[Catálogo de trámites](#)

[Formas fiscales](#)

[Software](#)

[Calendario fiscal](#)

[Hojas de ayuda \(e5cinco\)](#)

[Bancos autorizados](#)

Av. Hidalgo 77, Col. Guerrero, C.P. 06300, México, D.F.
Atención telefónica 01 800 46 36 728, desde Estados Unidos y Canadá 1 877 44 88 728.

[Comentarios sobre este sitio de internet](#)

[Reglas de navegación](#)

La información publicada en este portal no crea derechos ni establece obligaciones distintos de los contenidos en las disposiciones fiscales vigentes.
Servicio de Administración Tributaria · Algunos derechos reservados © 2013

Miércoles 07 de mayo de 2014

Trámites y Servicios de RFC

Inicio / Iniciar sesión

Inscripción

Con CURP

Preinscripción
Personas Físicas

Preinscripción
Personas
Morales

Actualización

Búsqueda de trámites

Servicios

Padrones

Otros

Servicios destacados

Inscripción con CURP

Ingrese a esta opción para realizar, entre otros, los siguientes trámites:

- Orientación y aclaraciones
- Compensaciones
- Créditos fiscales
- Padrón de importadores
- Donatarias y donaciones
- Quejas, sugerencias o reconocimientos

Mi portal

RFC:

Contraseña:

Aviso:

Para el correcto funcionamiento de algunas aplicaciones, se recomienda mantener la versión 1.7.0.21 de Java. Si actualizaste Java en tu equipo a una versión superior deberás configurarla de acuerdo con el siguiente [procedimiento](#).

[Catálogo de trámites](#)

[Formas fiscales](#)

[Software](#)

[Calendario fiscal](#)

[Hojas de ayuda \(e5cinco\)](#)

[Bancos autorizados](#)

Av. Hidalgo 77, Col. Guerrero, C.P. 06300, México, D.F.
Atención telefónica 01 800 46 36 728, desde Estados Unidos y Canadá 1 877 44 88 728.

[Comentarios sobre este sitio de internet](#)

[Reglas de navegación](#)

La información publicada en este portal no crea derechos ni establece obligaciones distintos de los contenidos en las disposiciones fiscales vigentes.
Servicio de Administración Tributaria · Algunos derechos reservados © 2013

Miércoles 07 de mayo de 2014

Trámites y Servicios de RFC

Inicio / Iniciar sesión

Inscripción

Con CURP

Preinscripción
Personas Físicas

Preinscripción
Personas
Morales

Actualización

Búsqueda de
trámites

Servicios

Padrones

Otros

Paso 1 Datos de
Identificación

Inscripción al RFC

Captura tu Clave Única de Registro de Población (CURP). En caso de no conocer tu CURP, puedes consultarla en <http://consultas.curp.gob.mx>.

CURP * ②

Paso 7.- Ingresas los datos
mostrados en la imagen.

Por cuestiones de Seguridad es necesario que capture los caracteres de la imagen.



Introduzca los caracteres * ②

Paso 6.- Captura la
CURP a 18 posiciones.

Paso 8.- Da clic en
Continuar.

Continuar

Cancelar

Miércoles 07 de mayo de 2014

Trámites y Servicios de RFC

Inicio / Iniciar sesión

Inscripción

Con CURP

Preinscripción
Personas Físicas

Preinscripción
Personas
Morales

Actualización

Búsqueda de
trámites

Servicios

Padrones

Otros

Paso 1 Datos de
Identificación

El sistema muestra la información de la CURP.

Inscripción al RFC

Captura tu Clave Única de Registro de Población (CURP). En caso de no conocer tu CURP, puedes consultarla en <http://consultas.curp.gob.mx>.

CURP * ②

XXXXXXXXXX

Apellido Paterno

XXXXXXXXXX

Apellido Materno

XXXXXXXXXX

Nombre

XXXXXXXXXX

Clave de Nacionalidad

MEXICO

Sexo

HOMBRE

Fecha de Nacimiento

XXXXXXXXXX

Tipo de Documento Probatorio

XXXXXXXXXX

Datos del Acta de Nacimiento

CRIP ②

XXXXXXXXXX

Entidad Federativa Nacimiento*

AGUASCALIENTES

Entidad Federativa Registro*

AGUASCALIENTES

Municipio de Registro*

AGUASCALIENTES

Año Registro Acta de Nacimiento*

XXXXXXXXXX

Número de Libro*

XXXXXXXXXX

Número de Foja*

XXXXXXXXXX

Número de Tomo

XXXXXXXXXX

Número de Acta*

XXXXXXXXXX

Paso 9.- Para confirmar los datos de la CURP,
selecciona Continuar
En caso contrario, selecciona Cancelar.

Continuar

Cancelar

Paso 10.- Una vez confirmada la información de la CURP, se capturan los datos del domicilio.

SHCP SECRETARÍA DE HACIENDA Y CRÉDITO PÚBLICO

SAT Servicio de Administración Tributaria

Miércoles 07 de mayo de 2014

Trámites y Servicios de RFC

Inicio / Iniciar sesión

Inscripción

Con CURP

Preinscripción Personas Físicas

Preinscripción Personas Morales

Actualización

Búsqueda de trámites

Servicios

Padrones

Otros

Paso 1 Datos de Identificación

Paso 2 Datos de Ubicación

Detalle Domicilio

Ingresar los datos de tu domicilio comenzando con el Código Postal, al dar clic fuera del cuadro, el sistema te mostrará tu Estado, Municipio y Colonia. Si estos no son correctos, puedes cambiarlos en la lista respectiva. Si desconoces tu Código Postal, selecciona el Estado, Municipio y demás datos de tu domicilio del listado desplegable. Si no conoces tu Localidad, elige tu Colonia. Por último, captura tu Correo electrónico y en su caso Teléfono.

* Campos obligatorios

Tipo Domicilio*
DOMICILIO FISCAL

Código Postal*
--Selecione--

Entidad Federativa*
--Selecione--

Municipio / Delegación*
--Selecione--

Localidad*
--Selecione--

Colonia*
--Selecione--

Nombre de la Calle*
--Selecione--

No. y/o Letra Exterior*
--Selecione--

No. y/o Letra Interior*
--Selecione--

Entre Calle*
--Selecione--

y Calle*
--Selecione--

Tipo Vialidad*
--Selecione--

Tipo Inmueble*
--Selecione--

Características del Domicilio*
--Selecione--

Referencias Adicionales*
--Selecione--

Teléfonos:

Tipo	Clave Lada	Teléfono
--Selecione--		

Correo electrónico:

Correo electrónico

Limpiar Formulario Continuar Cancelar

Paso 11.- Da clic en Continuar.

Opciones disponibles:

- ⚠ Limpiar formulario: borra la información del domicilio.
- ⚠ Continuar: confirma la información del domicilio.
- ⚠ Cancelar: cancela el trámite de inscripción en el RFC y el sistema se cierra.

Los campos con asteriscos (*) son obligatorios

Paso 12.- Captura los datos de tus ingresos.

Miércoles 07 de mayo de 2014 Trámites y Servicios de RFC Inicio / Iniciar sesión

Importante

Si eliges la opción **Sí**, tu RFC te servirá para cualquier trámite fiscal. Si seleccionas la **No**, no puedes presentar pagos provisionales, solicitar devoluciones ni emitir comprobantes fiscales.

Paso 1 Datos de Identificación **Paso 2 Datos de Ubicación** **Paso 3 Datos de Ingresos**

Datos de Ingresos

Seleccione la opción correspondiente a cada una de la siguientes preguntas.

¿Realiza o realizará una actividad que le generará ingresos en forma habitual o esporádica? *?

☐ Sí ☒ No

País de Residencia Fiscal *?

Selecciona No.

Seleccione--

Continuar Cancelar

Miércoles 07 de mayo de 2014 Trámites y Servicios de RFC Inicio / Iniciar sesión

Paso 1 Datos de Identificación **Paso 2 Datos de Ubicación** **Paso 3 Datos de Ingresos**

Datos de Ingresos

Seleccione la opción correspondiente a cada una de la siguientes preguntas.

¿Realiza o realizará una actividad que le generará ingresos en forma habitual o esporádica? *?

☐ Sí ☒ No

País de Residencia Fiscal *?

MÉXICO

Continuar Cancelar

Paso 13.- Para confirmar la información selecciona Continuar.

Miércoles 07 de mayo de 2014

Trámites y Servicios de RFC

Inicio / Iniciar sesión

* Inscripción

Con CURP

Preinscripción
Personas
Físicas

Preinscripción
Personas
Morales

Actualización

Búsqueda de
trámites

Servicios

Padrones

Otros

Paso 1 Datos de
Identificación

Paso 2 Datos de
Ubicación

Paso 3 Datos de
Ingresos

Paso 4 Vista
Preliminar

SOLICITUD DE INSCRIPCIÓN AL REGISTRO FEDERAL DE CONTRIBUYENTES

Lugar y Fecha de Emisión
Coacalco De Berriozabal, Estado De México, a 07 de Mayo de 2014

Datos de identificación del Solicitante:

CURP:

Apellido

Paterno:

Apellido

Materno:

Nombre:

Se muestra la información
correspondiente a tus datos
de identidad.

Ha concluido con la captura de la información imprímala para su revisión.

Confirmar

Tipo de Movimiento

Nombre del
Trámite

Inscripción de Persona Física sin Activ.

Fecha de
Movimiento

07/05/2014

Inscripción

Tipo de Solicitud de Inscripción:

Inscripción de Persona Física sin Activ. Económica

Fecha de Nacimiento:

24/01/1984

Fecha de Inicio de Operaciones:

Paso 14.- Verifica que la
información esté
correcta y selecciona
Confirmar.

Tipo de Domicilio: DOMICILIO FISCAL

Calle:

No. y/o Letra

Ext:

No. y/o

Letra Int:

Entre las calles de:

Y de:

Referencias

Adicionales:

Colonia:

Localidad:

Municipio o

Delegación:

Código

Postal:

Entidad Federativa:

Características del

Domicilio:

Teléfonos:

Tipo de

Validad:

Correo

Electrónico:

Se muestra la
información de tu
domicilio.

Sin obligaciones
fiscales.

Régimenes

Régimen	Fecha Inicio	Fecha Fin	Estado
Sin obligaciones fiscales	07/05/2014		ALTA

Nombre del Contribuyente o Representante Legal

DECLARO BAJO PROTESTA DE DECIR VERDAD QUE
LOS DATOS CONTENIDOS EN ESTA FORMA OFICIAL
SON CIERTOS.

Documento de Identificación

Firma de quien recibe el documento

Fecha y Hora de Recepción

FIRMA O HUELLA DIGITAL DEL CONTRIBUYENTE O
BIEN DEL REPRESENTANTE LEGAL QUIEN
MANIFIESTA BAJO PROTESTA DE DECIR VERDAD,
QUE A ESTA FECHA EL MANDATO CON EL QUE SE
OSTENTA NO LE HA SIDO MODIFICADO O
REVOCADO.

Paso 15.- Para confirmar los datos capturados selecciona **Confirmar**.
En caso contrario **Cancelar**.

Confirmar

Cancelar

Al final se muestra el Acuse de inscripción en el Registro Federal de Contribuyentes con Cédula de Identificación Fiscal, que incluye el RFC. Lo puedes imprimir o guardar en formato **pdf**.

https://siatuat.sat.gob.mx/PTSC/IdcSiat/IdcGeneraAcuse.jsf - Windows Internet Explorer

CEDULA DE IDENTIFICACION FISCAL

SHCP SAT
SECRETARÍA DE HACIENDA Y CRÉDITO PÚBLICO Servicio de Administración Tributaria

En tu Cédula de Identificación Fiscal aparece tu RFC.

Nombre, denominación o razón social

19CIF: 14040000034
VALIDA TU INFORMACIÓN FISCAL

FOLIO: RF20141889814798358550

SHCP SAT
SECRETARÍA DE HACIENDA Y CRÉDITO PÚBLICO Servicio de Administración Tributaria

ACUSE ÚNICO DE INSCRIPCIÓN AL REGISTRO FEDERAL DE CONTRIBUYENTES

Lugar y Fecha de Emisión

Se ha procesado con éxito tu inscripción en el RFC
Tipo de movimiento: Inscripción de Persona Física

Datos del Contribuyente:

CURP:
RFC:
Nombre:
Apellido Paterno:
Apellido Materno:

Procedimiento para la asignación del Rol y emisión de facturas electrónicas (Internet y Salas de Internet ALSC)


Asignación del Rol para la emisión de facturas electrónicas (CFDI's).

I. Internet

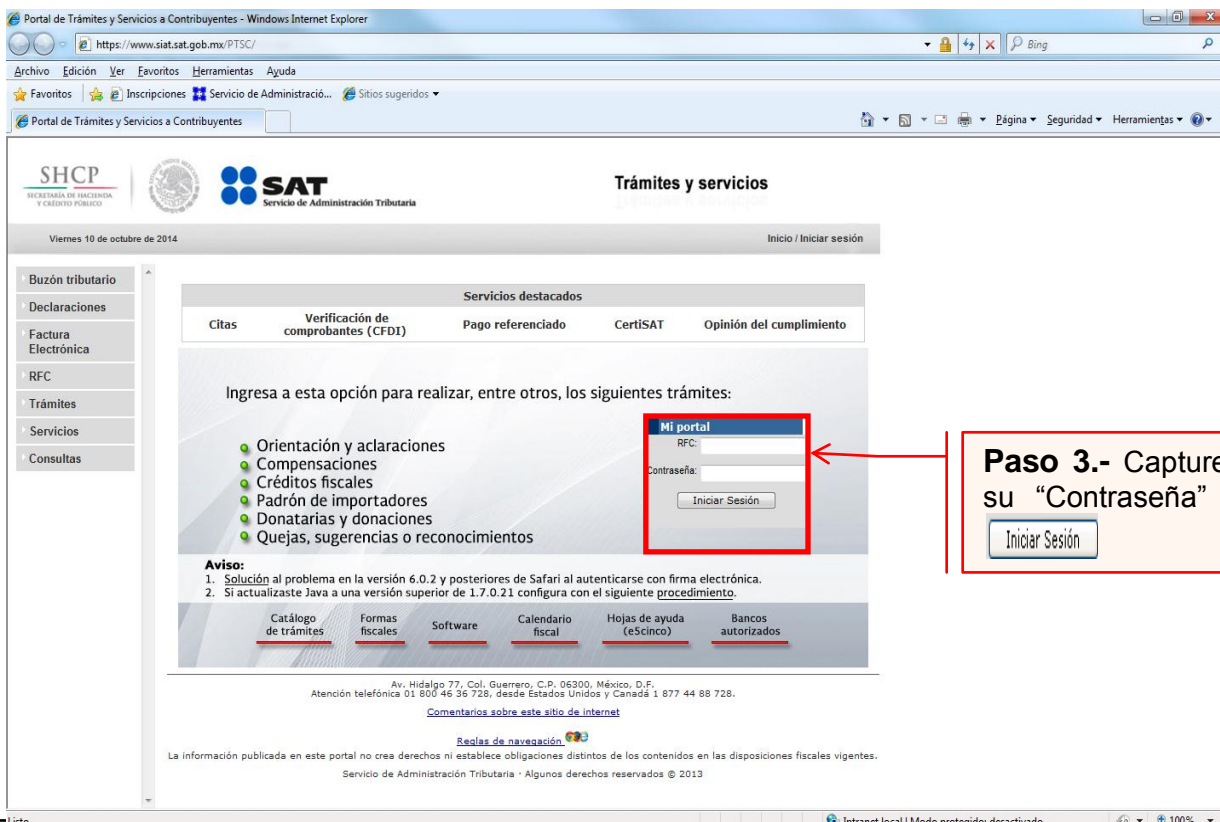

Las personas físicas que enajenan vehículos usados pueden solicitar la asignación del Rol para la emisión de facturas electrónicas a través de quienes adquieren o usan temporalmente sus productos, excepto las personas físicas con ingresos por actividades empresariales y profesionales y del régimen de incorporación fiscal.

Paso 1.- Ingrese al portal del SAT en la siguiente dirección: www.sat.gob.mx y se muestra la siguiente pantalla.

<http://www.sat.gob.mx>

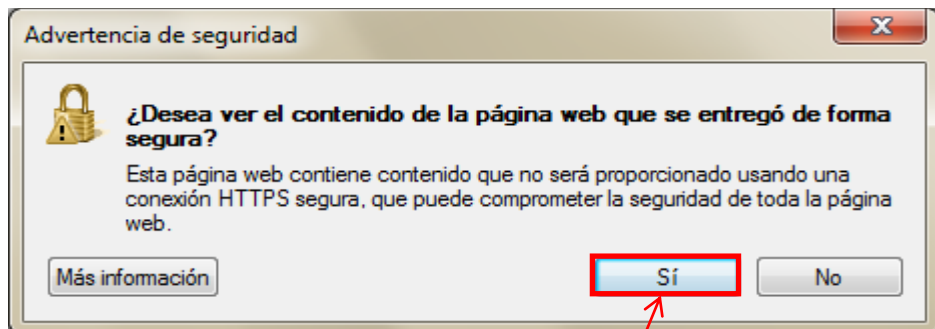


**Paso 2.- Ingresar a la opción
"Trámites"**



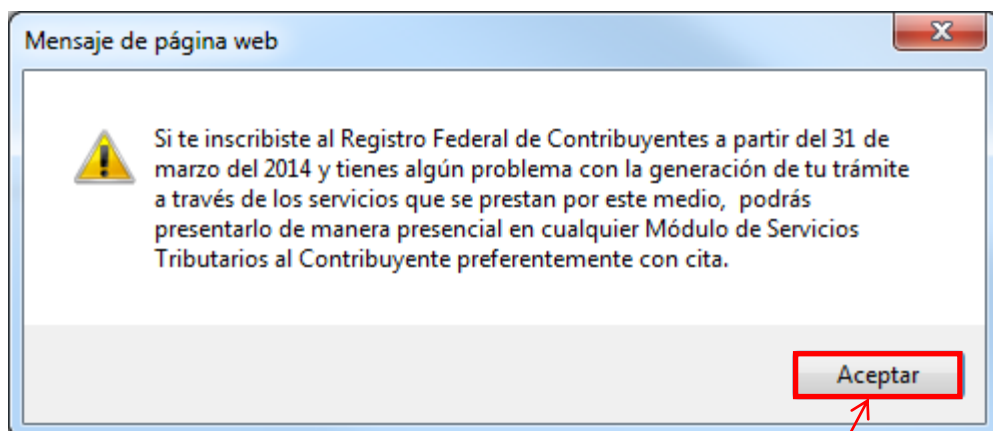
**Paso 3.- Capture su "RFC" y
su "Contraseña" y seleccione**

A continuación se muestra dialogo de confirmación



Paso 4.- Seleccione el botón

Se muestra el siguiente mensaje



Paso 5.- Seleccione el botón



SHCP SECRETARÍA DE HACIENDA Y CRÉDITO PÚBLICO

SAT Servicio de Administración Tributaria

[Catálogo de Actividades](#) | [Orientación en Línea](#) | [Citas](#) | [Mis Asuntos Pendientes](#) | [Salir](#) Bienvenido(a)

www.sat.gob.mx

Menú

- ▷ **Servicios por Internet**
- ▷ Créditos Fiscales
- ▷ Donatarias y Donaciones
- [Notificación Electrónica](#)
- [Certificado de Sello Digital](#)
- [Buzón Tributario](#)
- [Consulta de Facturas](#)
- [Mensajes de Interés](#)

Paso 6.- Seleccione la opción [Servicios por Internet](#) del Menú.

Servicio de Administración Tributaria
Av. Hidalgo 77, Col. Guerrero, C.P. 06300, México D.F.
La información publicada en este portal no crea derechos ni establece obligaciones distintas de los contenidos en las disposiciones fiscales vigentes.

A continuación se muestra el siguiente Menú.



SHCP SECRETARÍA DE HACIENDA Y CRÉDITO PÚBLICO

SAT Servicio de Administración Tributaria

[Catálogo de Actividades](#) | [Orientación en Línea](#) | [Citas](#) | [Mis Asuntos Pendientes](#) | [Salir](#) Bienvenido(a)

www.sat.gob.mx

Menú

- ▷ **Servicios por Internet**
- ▷ Aclaraciones
- ▷ Orientación fiscal
- ▷ **Servicio o solicitudes**
- ▷ Quejas
- ▷ Sugerencias
- ▷ Reconocimientos
- ▷ Padrones
- ▷ Créditos Fiscales
- ▷ Donatarias y Donaciones
- [Notificación Electrónica](#)
- [Certificado de Sello Digital](#)
- [Buzón Tributario](#)
- [Consulta de Facturas](#)
- [Mensajes de Interés](#)

Paso 7.- Seleccione la opción [Servicio o solicitudes](#) del Menú que se despliega.

Servicio de Administración Tributaria
Av. Hidalgo 77, Col. Guerrero, C.P. 06300, México D.F.
La información publicada en este portal no crea derechos ni establece obligaciones distintas de los contenidos en las disposiciones fiscales vigentes.

A continuación

Menú Principal > Servicios por Internet >

Servicio o solicitudes

Servicio o solicitudes

Información general Información general	Solicitud Realice el registro de su Servicio o Solicitud	Consulta Consulte el estatus o respuesta de su aclaración
--	---	--

Paso 8.- Seleccione la opción

[Solicitud](#) del Menú.

Paso 9.- Capture la información de su solicitud de inscripción:

SHCP | SAT | Bienvenido(a)

Inicio | Catálogo de Actividades | Orientación en Línea | Citas | Mis Asuntos Pendientes | Salir

www.sat.gob.mx

Menú

- Servicios por Internet
 - Aclaraciones
 - Orientación fiscal
 - Servicio o solicitudes
 - Información general
 - Solicitud**
 - Consulta
 - Quejas
 - Sugerencias
 - Reconocimientos
 - Padrones
 - Créditos Fiscales
 - Donatarias y Donaciones
 - Notificación Electrónica
 - Certificado de Sello Digital
 - Buzón Tributario
 - Consulta de Facturas
 - Mensajes de Interés

Número de Folio
Capture la información requerida. Seleccione el texto "Modificar Medio de Contacto" si desea elegir el medio por el cual podemos comunicarnos con usted.

Datos Generales

Clave de RFC Contribuyente	RFC del Patrón
Admon. Local de Adscr.	Nombre o Razón Social
Medio de Contacto	Administración Local correspondiente a su domicilio Modificar Medio de Contacto

Descripción del Servicio

Servicio	Servicio o Solicitud
Trámite	
Dirigido a	
*Asunto	
Descripción	

Si desea anexar información relacionada con el servicio, seleccione el botón de "Adjuntar archivo"

[Adjuntar Archivo](#)

Para enviar su información, seleccione el botón "Enviar".

[Enviar](#)

Escoger la opción: "CFDI AUTOS USADOS".

Capturar el texto: Administración Local de Servicios al Contribuyente de su domicilio.

Capturar el texto: Solicitud de asignación de rol para la emisión de CFDI's.

Capturar el texto: Se solicita la asignación del rol para la emisión de CFDI's para efectos de las reglas I.2.4.3 y I.2.7.3.4 de RMF vigente

Anexar el archivo con la información de los enajenantes de vehículos usados.

Menú

- Servicios por Internet
 - Aclaraciones
 - Orientación fiscal
 - Servicio o solicitudes
 - Información general
 - Solicitud**
 - Consulta
 - Quejas
 - Sugerencias
 - Reconocimientos
 - Padrones
 - Créditos Fiscales
 - Donatarios y Donaciones
 - Notificación Electrónica
 - Certificado de Sello Digital
 - Buzón Tributario
 - Consulta de Facturas
 - Mensajes de Interés

Número de Folio
Capture la información requerida. Seleccione el texto "Modificar Medio de Contacto" si desea elegir el medio por el cual podemos comunicarnos con usted.

Datos Generales

Clave de RFC	RFC del Patrón
Contribuyente	Nombre o Razón Social
Admon. Local de Adscr.	Administración Local correspondiente a su domicilio
Medio de Contacto	Cons. Web Modificar Medio de Contacto

Descripción del Servicio

Servicio	Servicio o Solicitud
Trámite	CFDI AUTOS USADOS
Dirigido a	Administración Local de Servicios al Contribuyente de su domicilio.
*Asunto	Solicitud de asignación de rol emisión CFDI's
Descripción	Se solicita la asignación del rol para la emisión de CFDI's para efectos de las reglas 1.2.4.3 y 1.2.7.3.4 de la RMF vigente.

Si desea anexar información relacionada con el servicio, seleccione el botón de "Adjuntar archivo"

Adjuntar Archivo

Para enviar su información, seleccione el botón "Enviar".

Enviar

¡ IMPORTANTE !

El archivo que adjunte deberá estar comprimido en **zip** y tener el Layout vigente (Ficha **XX/CFF**).

¡ IMPORTANTE !

También deberá anexar digitalizado el escrito libre bajo protesta de decir verdad en el cual manifieste que el (los) prestador (es) de servicios autoriza (n) al adquiriente o pagador de los servicios de los mismos a realizar el trámite correspondiente.

Paso 10.- Seleccione el botón

Adjuntar Archivo

para anexar el archivo de texto con la información de los enajenantes de vehículos usados (Ficha **XX/CFF**)

Envío al SAT de la solicitud de asignación del Rol y emisión de facturas electrónicas (CFDI's) de los enajenantes de vehículos usados.

The screenshot shows the SAT website interface. On the left is a 'Menú' (Menu) with various options. The main content area is titled 'Número de Folio' and contains a form for submitting a request. The form includes fields for 'Clave de RFC', 'Contribuyente', 'Admon. Local de Adscr.', and 'Medio de Contacto'. Below these is a section for 'Descripción del Servicio' with a dropdown for 'Trámite' (set to 'CFDI AUTOS USADOS'), a dropdown for 'Dirigido a' (set to 'Administración Local de Servicios al Contribuyente de su domicilio'), and a text area for '*Asunto' (set to 'Solicitud de asignación de rol emisión CFDI's'). A 'Descripción' field contains a detailed request. At the bottom, there is an 'Adjuntar Archivo' button and an 'Enviar' button, which is highlighted with a red box and an arrow.

Paso 11.- Para terminar su solicitud y que quede registrada, seleccione la opción **Enviar**

Una vez enviada su solicitud, se habilitará el botón **Acuse de Recepción**

SHCP SAT Servicio de Administración Tributaria

Inicio Catálogo de Actividades Orientación en Línea Citas Mis Asuntos Pendientes Salir Bienvenido(a)

www.sat.gob.mx

Menú

- Servicios por Internet
 - Cambio de situación fiscal
 - Aclaraciones
 - Orientación fiscal
 - Servicio o solicitudes
 - Información general
 - Solicitud**
 - Consulta
 - Donaciones del extranjero
 - Quejas
 - Sugerencias
 - Reconocimientos
 - Consulta de Contribuyentes

Servicio de Aviso

Número de Folio

Datos Generales

Clave de RFC	RFC del Patrón
Contribuyente	RFC del Patrón
Admon. Local de Adscr.	Administración Local correspondiente a su domicilio

Descripción del Servicio

Servicio	CFDI AUTOS USADOS
Trámite	Solicitud de asignación de rol emisión CFDI's.
Dirigido a	Administración Central de Identificación del Contribuyente
Asunto	Se solicita la asignación del rol para la emisión de CFDI's para efectos de las reglas I.2.4.3 y I.2.7.3.4 de la RMF vigente.

Acuse de Recepción

Actualizar y anexar información adicional al servicio o trámite

Paso 12.- Seleccione el botón **Acuse de Recepción** para imprimir el acuse de recibido.

II. Salas de Internet en la ALSC.

Adquiriente de vehículos usados ponemos a su disposición la presente guía rápida para la asignación del rol para la emisión de CFDI's de sus enajenantes de vehículos usados en las salas de Internet en la ALSC de su preferencia.

Desarrollo

El Adquiriente de vehículos usados o la persona facultada y designada por él, podrá acudir a la sala de Internet de la ALSC de su preferencia y realizar el trámite de asignación del rol para la emisión de CFDI's de los enajenantes de vehículos usados con los que mantiene una relación comercial.

Para lo anterior deberá de realizar los siguientes pasos:

- 1) Acudir a la sala de Internet de su preferencia.
- 2) Solicitar se le asigne un equipo de cómputo para realizar la solicitud de asignación del rol para la emisión de CFDI's de los enajenantes de vehículos usados con los que mantiene una relación comercial.
- 3) Llevar a cabo las actividades descritas en el punto I (**Internet**) de la presente guía.
- 4) Recoger acuse de recibo.


Consulta del estatus de la solicitud de asignación del Rol y emisión de facturas electrónicas.

III. Consulta a través de internet del estatus o resultado de la solicitud.

Plazo de atención: En un plazo máximo de **5 días hábiles** en SAT dará a conocer el resultado del trámite. Este plazo puede ser menor dependiendo de la demanda que el servicio tenga al momento de sus solicitud.

Paso 1.- Ingrese al portal del SAT en la siguiente dirección: www.sat.gob.mx y se muestra la siguiente pantalla.

<http://www.sat.gob.mx>



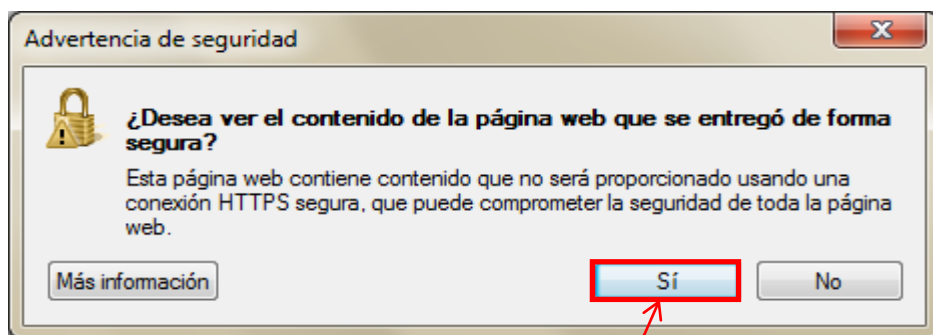
Paso 2.- Ingresar a la opción "Trámites"

The screenshot shows the SAT website homepage. The top navigation bar includes links for SAT, Trámites, Información, Comercio exterior, Aduanas, Transparencia, Sala de prensa, and Contacto. The 'Trámites' link is highlighted with a red box. A red arrow points from the text 'Paso 2.- Ingresar a la opción "Trámites"' to this link. The main content area features sections for 'Novedades', 'Lo más buscado', and 'Destacados', along with a 'Pregunta del día' section.

Paso 3.- Capture su "RFC" y su "Contraseña" y seleccione

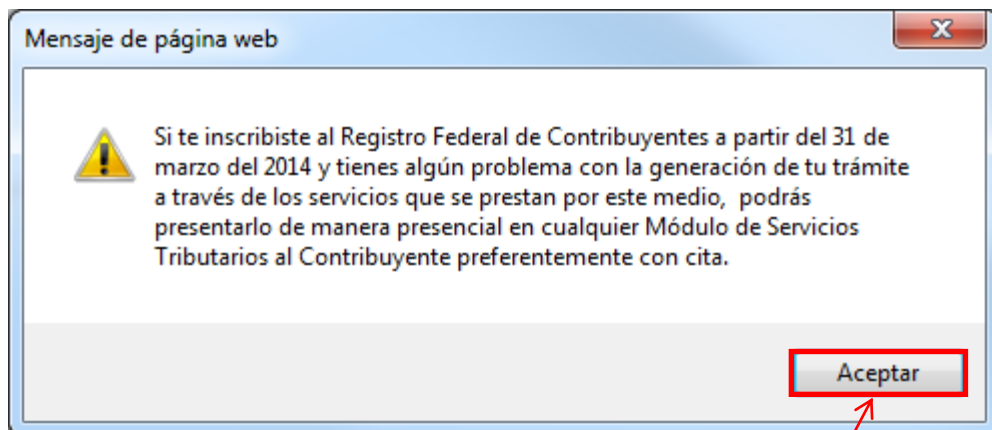
The screenshot shows the 'Portal de Trámites y Servicios a Contribuyentes' page. The page has a sidebar with links for Buzón tributario, Declaraciones, Factura Electrónica, RFC, Trámites, Servicios, and Consultas. The main content area is titled 'Trámites y servicios' and includes a section for 'Ingresar a esta opción para realizar, entre otros, los siguientes trámites:'. Below this, there is a login form with fields for 'RFC' and 'Contraseña', and an 'Iniciar Sesión' button. A red box highlights this login form, and a red arrow points from the text 'Paso 3.- Capture su "RFC" y su "Contraseña" y seleccione' to the 'Iniciar Sesión' button. The page also includes a 'Servicios destacados' section and a footer with contact information.

A continuación se muestra dialogo de confirmación



Paso 4.- Seleccione el botón

Se muestra el siguiente mensaje



Paso 5.- Seleccione el botón

SHCP SECRETARÍA DE HACIENDA Y CRÉDITO PÚBLICO

SAT Servicio de Administración Tributaria

[Catálogo de Actividades](#) | [Orientación en Línea](#) | [Citas](#) | [Mis Asuntos Pendientes](#) | [Salir](#) Bienvenido(a)

www.sat.gob.mx

Menú

- ▷ **Servicios por Internet**
- ▷ Créditos Fiscales
- ▷ Donatarias y Donaciones
- [Notificación Electrónica](#)
- [Certificado de Sello Digital](#)
- [Buzón Tributario](#)
- [Consulta de Facturas](#)
- [Mensajes de Interés](#)

Paso 6.- Seleccione la opción [Servicios por Internet](#) del Menú.

Servicio de Administración Tributaria
Av. Hidalgo 77, Col. Guerrero, C.P. 06300, México D.F.
La información publicada en este portal no crea derechos ni establece obligaciones distintos de los contenidos en las disposiciones fiscales vigentes.

A continuación se muestra el siguiente Menú:

SHCP SECRETARÍA DE HACIENDA Y CRÉDITO PÚBLICO

SAT Servicio de Administración Tributaria

[Catálogo de Actividades](#) | [Orientación en Línea](#) | [Citas](#) | [Mis Asuntos Pendientes](#) | [Salir](#) Bienvenido(a)


www.sat.gob.mx

Menú

- ▼ **Servicios por Internet**
 - ▷ Aclaraciones
 - ▷ Orientación fiscal
 - ▷ **Servicio o solicitudes**
 - ▷ Quejas
 - ▷ Sugerencias
 - ▷ Reconocimientos
 - ▷ Padrones
- ▷ Créditos Fiscales
- ▷ Donatarias y Donaciones
- [Notificación Electrónica](#)
- [Certificado de Sello Digital](#)
- [Buzón Tributario](#)
- [Consulta de Facturas](#)
- [Mensajes de Interés](#)

Paso 7.- Seleccione la opción [Servicio o solicitudes](#) del Menú que se despliega.

Servicio de Administración Tributaria
Av. Hidalgo 77, Col. Guerrero, C.P. 06300, México D.F.
La información publicada en este portal no crea derechos ni establece obligaciones distintos de los contenidos en las disposiciones fiscales vigentes.




Paso 8.- Seleccione la opción  Consulta del Menú.

A continuación

Menú Principal > Servicios por Internet >

Servicio o solicitudes

Servicio o solicitudes

 <u>Información general</u> Información general	 <u>Solicitud</u> Realice el registro de su Servicio o Solicitud	 <u>Consulta</u> Consulte el estatus o respuesta de su aclaración
---	--	---

A continuación se muestra la siguiente Pantalla:

www.sat.gob.mx

Consulta de Servicios o Trámites Realizados

Capture la información que considere necesaria; de lo contrario seleccione el botón Buscar para que le presente todos los servicios o trámites realizados.

Criterios Búsqueda Avanzada

Clave de RFC	RFC del Patrón		
Contribuyente	Nombre o Razón Social		
*Unidad Negocio	Servicios al Contribuyente ▼		
Número de Folio	<input type="text"/>		
Servicio	▼		
Trámite	▼		
Detalles	▼		
Fecha Creación De	<input type="text"/>	Hasta	<input type="text"/>
Fecha Cierre De	<input type="text"/>	Hasta	<input type="text"/>

*Campo Obligatorio

Paso 9.- Capturar el No. de folio asignado a su solicitud y seleccionar

El sistema desplegará la información correspondiente al estatus de su solicitud.

Si el trámite a consultar se encuentra solventado, podrá obtener el Acuse de Respuesta

FIN DEL PROCEDIMIENTO.